

Elektronická přihláška

<https://eprihlaska.tuke.sk>

OBSAH

1. REGISTRÁCIA.....	3
2. PRIHLÁSENIE	6
3. EVIDENCIA OSOBNÝCH ÚDAJOV	8
1. <u>Základné údaje</u>	9
2. <u>Menné údaje</u>	10
3. <u>Osobné údaje</u>	10
4. <u>Adresa trvalého bydliska</u>	11
5. <u>Kontaktná adresa</u>	12
6. <u>Stredoškolské vzdelanie</u>	12
7. <u>Vysokoškolské vzdelanie</u>	177
8. <u>Potvrdenie osobných údajov</u>	18
4. PRIDANIE PRIHLÁŠKY.....	19
1. <u>Stupeň a forma štúdia</u>	19
2. <u>Študijný program</u>	19
3. <u>Predmety prijímacích skúšok</u>	20
4. <u>Stredoškolský prospech</u>	21
5. <u>Vysokoškolský prospech</u>	22
6. <u>Nešpecifický prospech</u>	22
7. <u>Doplňujúce informácie</u>	23
8. <u>Potvrdenie a zapísanie elektronickej prihlášky do evidencie</u>	23
9. <u>Kontrola obsahu elektronickej prihlášky</u>	23
5. SLEDOVANIE PRIHLÁŠOK	24
6. KROKY UCHÁDZAČA PO ÚSPEŠNOM PRIJATÍ NA ŠTÚDIUM NA TU.	27

Tento dokument je sprievodcom zaevidovania elektronických prihlášok na štúdium na fakultách Technickej univerzity v Košiciach.



Uchádzač musí vykonať tieto základné kroky:

Zaregistrovať sa

Prihlásiť sa

Vyplniť osobné údaje a priložiť fakultou požadované dokumenty

Zaplatiť príslušný poplatok a vytvoriť si doklad o zaplatení

Pridať prihlášku a potvrdiť ju

Technická univerzita v Košiciach (ďalej TUKE) od akademického roku 2019/2020 prijíma prihlášky na štúdium už iba v elektronickej verzii. Uchádzačovi o štúdium na TUKE odpadá povinnosť tlačiť si elektronickú prihlášku a poslať ju poštou v papierovej podobe.

1.Registrácia

Prvým krokom pri podaní elektronickej prihlášky je registrácia.

Vitajte v systéme elektronickej prihlášky

Elektronická prihláška

Registrácia Prihlásenie Zabudol som heslo

Úvodná stránka Neprihlásený Dátum: Streda, 16.Marec 2011 Čas: 23:34:43

Ako podať elektronickú prihlášku a kontrolovať priebeh prijímacieho konania

1) Registrácia

Prvým krokom pri podaní elektronickej prihlášky v prípade, že nie ste do systému prihlásený je registrácia. Registrácia je základnou podmienkou podania elektronickej prihlášky a kontroly priebehu prijímacieho konania pre Vami podané prihlášky. Prvým **zaregistrujte sa**.

2) Evidencia osobných údajov

Druhým krokom pri podaní elektronickej prihlášky je evidencia Vašich osobných a kontaktných údajov potrebných pre podanie Vašej prihlášky. Evidencia osobných a kontaktných údajov je druhou základnou podmienkou podania elektronickej prihlášky. Upozornenie - bez kompletného vyplnenia osobných a kontaktných údajov nie je možné elektronickú prihlášku zaevidovať.

3) Podanie prihlášky

Tretím krokom je samotné podanie prihlášky. Toto je podmienené Vašou úspešnou registráciou a evidenciou osobných a kontaktných údajov. Pri podávaní prihlášky tieto už evidovať nemusíte. V rámci Vašej registrácie môžete podať ľubovoľný počet prihlášok na ponúkané študijné programy prijímacieho konania.

4) Kontrola stavu prihlášky

Štvrtým posledným krokom je kontrola stavu prihlášky a priebehu prijímacieho konania. Študijné oddelenie Vás prostredníctvom tejto stránky bude informovať o akceptovaní Vašej prihlášky, priebehu Vášho prijímacieho konania a rozhodnutí o prijatí alebo neprijatí na vysokoškolské štúdium.

MAIS
Modulárny Akademický
Informačný Systém

Prajeme Vám veľa úspechov a úspešné prijímacie konanie !

Kliknite na **zaregistrujte sa** alebo na **Registrácia** v hornom menu a dostanete sa do obrazovky:

Elektronická prihláška

Registrácia odosielateľa prihlášky

Neprihlásený Dátum: Utorok, 20. február 2018 Čas: 13:41:29

Existujú Vaše osobné údaje v systéme MAIS - elektronická prihláška

Rodné číslo * Meno a priezvisko *

Údaje označené * sú povinné

Podmienky registrácie

1. Vysoká škola spracúva osobné údaje študentov a uchádzačov o štúdium na základe osobitných predpisov, najmä v súlade s ustanoveniami § 58, § 67, § 73, § 96 a § 101 zákona č. 131/2002 Z. z. o vysokých školách a o zmene a doplnení niektorých zákonov v znení neskorších predpisov.
2. Svoje osobné údaje uverejňujete v systéme 'MAIS - elektronická prihláška' - ďalej len 'systém' - na vlastnú zodpovednosť. Poskytnutím identifikačných

☐ Súhlasím s podmienkami registrácie a svojou registráciou potvrdzujem, že som podmienkam registrácie porozumel a súhlasím s nimi vo všetkých bodoch bez výhrady.

Skontroluj údaje

Svoje rodné číslo uveďte bez lomítka. Zahraniční záujemcovia uvádzajte rodné číslo vo formáte yymmdd/9999, kde yy = posledné dvojčísle roku narodenia, mm = mesiac narodenia, dd = deň narodenia.

Zaškrtnutím políčka v spodnej časti formulára potvrdíte súhlas so spracovaním Vašich osobných údajov a kliknite na tlačidlo Skontroluj údaje.

Vyplňte údaje podľa pokynov na pravej strane obrazovky.
Zadajte rodné číslo bez lomítka, meno a priezvisko.
Zahraniční záujemcovia uvádzajte rodné číslo vo formáte **yymmdd/9999**, kde yy = posledné dvojčísle roku narodenia, mm = mesiac narodenia, dd = deň narodenia.
Zaškrtnutím políčka v spodnej časti formulára potvrdíte súhlas so spracovaním Vašich osobných údajov a kliknite na tlačidlo Skontroluj údaje.
Potom sa dostanete na nasledovnú obrazovku:

Elektronická prihláška

Registrácia

Príhlásenie

Zabudol som heslo

Výsledok prijímacej skúšky

Registrácia odosielateľa prihlášky

Neprihlásený

Dátum: Utorok, 20. február 2018

Čas: 13:49:27

Registrácia Vašich základných kontaktných údajov odosielateľa prihlášky

Rodné číslo *

9802199999

Meno *

Janka

Priezvisko *

Hrasko

E-mail *

Údaje označené * sú povinné

☒ Zaregistruj

Uved'te celé meno, priezvisko a emailovú adresu, na ktorú Vám zašleme prihlasovacie údaje. Ak zobrazená emailová adresa nie je aktuálna a nevíete ju zmeniť, kontaktujte študijné oddelenie.

Po kliknutí na tlačidlo Zaregistruj Vám zašleme prihlasovacie meno a heslo do systému MAIS.

Upozornenie!
Po úspešnej registrácii sa musíte prihlásiť do elektronickej prihlášky do 24 hodín! V opačnom prípade je nutné registráciu opakovať.

Registrácia Vašich kontaktných údajov je potrebná pre evidenciu Vašej elektronickej prihlášky a umožňuje Vám kontrolovať priebeh prijímacieho konania.

Upozornenie!
Skontrolujte si správnosť zadanej emailovej adresy!

V prípade, že už ste osoba existujúca v MAISe (napr. ste študent TUKE alebo už ste študovali na TUKE, alebo ste mali zaevidovanú prihlášku na TUKE), všetky údaje sa objavia na obrazovke a nie je možné ich editovať a na uvedenú e-mailovú adresu budú zaslané prihlasovacie údaje. Ak e-mailová adresa nie je správna, kontaktujte študijné oddelenie fakulty alebo napíšte na mais@helpdesk.tuke.sk. Ak sú údaje správne pokračujte ďalej kliknutím na Zaregistruj.

V prípade, že nie ste ešte evidovaný v systéme MAIS, tak zadajte e-mailovú adresu, kde vám budú zaslané prihlasovacie údaje. Pozorne vyplňte e-mail, pretože v prípade chybné adresy sa nedostanete k prihlasovacím údajom.

Po potvrdení registrácie stlačením tlačidla Zaregistruj vám bude zaslané na zadanú e-mailovú adresu používateľské meno a heslo, s ktorým sa budete môcť prihlásiť do elektronickej prihlášky (EP) TUKE.

E_prihláška je samostatná aplikácia, vaše prihlasovacie údaje do MAISu - rozhrania Študent nie sú totožné s prihlasovacími údajmi do e_prihlášky.



Dobry den,

prebehla uspesna registracia do systemu elektronickej prihlasky Technickej univerzity v Kosiciach.

Tieto prihlasovacie udaje sluzia len pre prihlasenie sa uchadzacom do rozhrania elektronickej prihlasky.

Pristupova URL adresa je: <https://eprihlaska.tuke.sk>

Prihlasovacie meno: 12_Ttttt_1111

Heslo: 111NcF

Prosim, riadne si tieto prihlasovacie udaje uschovajte a neposkytujte ich tretim osobam.

Za prejaveny zaujem Vam dakuje TECHNICKÁ UNIVERZITA v Kosiciach.

Tento mail bol automaticky generovany systemom pre podanie elektronickej prihlasky a kontroly prijimacieho konania pre registrovaného uchadzaca


V prípade problémov kontaktujte: mais@helpdesk.tuke.sk

V prípade úspešnej registrácie dostanete nasledovnú obrazovku:


Vitajte v systéme elektronickej prihlášky

Elektronická prihláška Registrácia Prihlásenie Zabudol som heslo


Registrácia odosielateľa prihlášky Neprihlásený Dátum: **Štvrtok, 17. Marec 2011** Čas: **0:06:05**


 **Gratulujeme!**
Vaša registrácia odosielateľa elektronickej prihlášky prebehla úspešne!
Vaše prihlasovacie údaje Vám boli odoslané na adresu elektronickej pošty [redacted]

Upozornenie!
Najneskôr do 24 hodín sa prihláste do elektronickej prihlášky, aby Vaša registrácia bola aktivovaná.
Po prihlásení uveďte svoje osobné údaje a evidujte Vašu elektronickú prihlášku.

 [Prihlásenie](#)

2. Prihlásenie

Ďalším krokom po úspešnej registrácii je prihlásenie do EP (musíte sa prihlásiť najneskôr do 24 hodín od registrácie) a to buď klikom na Prihlásenie v predchádzajúcej obrazovke alebo kliknite na  - v hornom menu.

Vyplňte Prihlasovacie meno a Heslo, ktoré boli odoslané na Vami uvedenú e-mailovú adresu a kliknite na  Prihlás

V prípade, že ste zabudli heslo, kliknite na , vpravo hore.

Vyplňte údaje podľa pokynov na obrazovke.


Uveďte svoje prihlasovacie meno, alebo rodné číslo bez lomítka a e-mailovú adresu, ktorú ste uviedli pri registrácii, inak Vám nové heslo nebude zaslané.

Zabudol som heslo

Prihlasovacie meno

Rodné číslo

E-mail *

 [Odoslať](#)

Pri prvom prihlásení po zaregistrovaní dostanete nasledovnú obrazovku a vaším ďalším krokom je evidencia osobných údajov:



Vaše osobné údaje



login 16_Technik_2884
Meno Peter
Priezvisko Technik
E-mail

Adresa

Ulica Neuvedené
Číslo Neuvedené
PSČ Neuvedené
Mesto Neuvedené

Upozornenie!
Podanie elektronickej prihlášky je možné až po
zaevidovaní osobných údajov

Získané vzdelanie

Stredoškolské vzdelanie Neuvedené
Vysokoškolské vzdelanie Neuvedené
Študijný program VŠ Neuvedené

Pred podaním prihlášky zaevidujte svoje **osobné údaje!**

3.Evidencia osobných údajov

V prípade, že už ste osoba existujúca v MAISe údaje sa zobrazia na obrazovke a neviete ich editovať, môžete iba doplniť prílohy **Životopis** v časti Osobné údaje a **Dokumenty strednej školy** v časti Stredoškolské vzdelanie, alebo Dokumenty vysokej školy v časti Vysokoškolské vzdelanie.

Ak údaje nie sú správne, kontaktujte príslušné študijné oddelenie.

Základné údaje

Menné údaje

Osobné údaje

Adresa trvalého bydliska

Kontaktná adresa

Stredoškolské vzdelanie

Vysokoškolské vzdelanie

Osobné údaje

Štát narodenia

Slovenská republika (SK)

Názov miesta nar.PSČ

Hľadať

Miesto narodenia *

Košice - Šaca (04015)

Predchádzajúce pôsobisko *

stredná škola (2)

Štátne občianstvo *

Slovenská republika (SK)

Zmenená pracovná schopnosť *

zdravotne spôsobilý

Dosiahnuté vzdelanie *

J - úplné stredné všeobecné vzdelanie s maturitou - úplné st

Národnosť



slovenská (01)

Pohlavie *

Muž

Telefónne číslo

Dokumenty:

Popis	Názov súboru	
Životopis	zivotopis.pdf	 

Nový dokument:

Životopis	<div>Prehľadávať...</div>	Nie je zvolený súbor.	<div>Odošli</div>
Rodný list	<div>Prehľadávať...</div>	Nie je zvolený súbor.	<div>Odošli</div>

Pre editáciu Vašich osobných údajov kontaktujte príslušné študijné oddelenie.

Návrat na hlavnú stránku

Stredoškolské vzdelanie

Výber strednej školy zo zoznamu:

Rýchle vyhľadávanie

Kód: Druh: Okres:

Hľadať

Názov *

Rok maturity: * Vyučení v odbore *

Slovom:

Druh *

Názov manuálne

Ulica *

Číslo *

PSČ *

Mesto *

Okres *

Štát *

Slovenská republika (SK)


Údaje s nepovolenou editáciou prešli kontrolou na študijnom oddelení. V prípade potreby zmeny týchto údajov, prosím, kontaktujte študijné oddelenie.

Dokumenty strednej školy:

Nemáte v systéme evidované žiadne dokumenty

Nový dokument:

Popis *	<div></div>	<div>Prehľadávať...</div>	Nie je zvolený súbor.	<div>Odošli</div>
---------	-------------	---------------------------	-----------------------	-------------------

Pred podaním prihlášky, ak nie ste ešte evidovaný v systéme MAIS, zadajte svoje osobné údaje. A to kliknutím na **osobné údaje!** alebo na  v hornom menu.



UPOZORNENIE!

Osobné údaje budú zapísané až po vyplnení údajov v poslednom kroku!

Dodržujte poradie krokov evidencie!

Povinné položky sú označené *

Údaje na každej záložke je potrebné potvrdiť tlačítkom **Ďalej** v dolnej časti obrazovky

Evidencia osobných údajov pozostáva z nasledujúcich krokov:

1. Základné údaje

V prípade, že Vaše miesto narodenia je na území Slovenskej republiky rodné číslo a dátum narodenia sú predvyplnené.

Zahraniční záujemcovia uvádzajte rodné číslo vo formáte yymmdd/9999, kde yy = posledné dvojčísle roku narodenia, mm = mesiac narodenia, dd = deň narodenia a doplňte číslo pasu. Číslo soc.poistenia nevyplňujte. V e_prihláške Technickej Univerzity v Košiciach **fotku nenahrávajte**.

Po kliknutí na Ďalej nasleduje 2.krok.

2. Menné údaje

Meno, priezvisko sú predvyplnené, podľa potreby doplňte ostatné údaje.

Vaše prihlášky

Odhlásiť

Editácia osobných údajov

Prihlásený: [redacted]

Dátum: Piatok, 17. január 2020

Čas: 10:38:05

1. Základné údaje

2. Menné údaje

3. Osobné údaje

4. Adresa trvalého bydliska

5. Kontaktná adresa

6. Stredoškolské vzdelanie

7. Vysokoškolské vzdelanie

2.krok - Menné údaje

Meno *

Priezvisko *

Rodné priezvisko:

Vedecká hodnosť

Dosiahnuté tituly

Dalej

Uveďte prosím svoje meno, priezvisko, rodné priezvisko ak sa nezhoduje s priezviskom, vedeckú hodnosť a dosiahnuté tituly.

3. Osobné údaje

Vyplňte všetky údaje, aj Telefónne číslo, hoci nie je označené ako povinná položka (Doporučujeme vyplniť aj telefónne číslo, uľahčí to komunikáciu so študijným oddelením.).

Ak máte miesto narodenia na Slovensku postupujte nasledovne: Vyberte štát narodenia z číselníka – Slovenská republika, napíšte mesto napr. Košice do okienka Názov miesta nar. (alebo do okienka PSČ napíšte PSČ) a kliknite na Hľadať, potom kliknite na lištu v okienku Miesto narodenia, kde sa vám následne zobrazia všetky záznamy "Košice" z číselníka. Napr. ak ste sa narodili v mieste Košice-Šaca, tak kliknite na túto položku.

3.krok - Osobné údaje

Štát narodenia

Slovenská republika (SK)

Názov miesta nar. Košice

PSČ

Hľadať

Miesto narodenia *

Predchádzajúce pôsobisko *

Štátne občianstvo *

Zmenená pracovná schopnosť *

Dosiahnuté vzdelanie *

Národnosť

Rodinný stav *

Pohlavie *

Telefónne číslo

Dalej

Košice (04001)

Košice - Barca (04017)

Košice - Dargovských hrdinov (04022)

Košice - Džungľa (04001)

Košice - Juh (04001)

Košice - Juh (04011)

Košice - Kavečany (04001)

Košice - Košická Nová Ves (04014)

Košice - Krásna (04018)

Košice - Lorinčák (04011)

Košice - Luník IX (04011)

Košice - Myslava (04016)

Košice - Nad jazerom (04012)

Košice - Pereš (04011)

Košice - Poľov (04015)

Košice - Sever (04001)

Košice - Staré Mesto (04001)

Košice - Sídliisko KVP (04023)

Košice - Sídliisko Ťahanovce (04013)

Pozorne vyplňte všetky povinné údaje!

V prípade, že v tomto roku ukončíte stredoškolské vzdelanie, uveďte toto v položke Dosiahnuté vzdelanie

Ak ste nenašli obec, zadajte PSČ 00000.

Ak máte miesto narodenia v zahraničí postupujte nasledovne: Vyberte štát narodenia z číselníka – napr. Ukrajina, napíšte vaše mesto narodenia napr. Dubno do okienka Názov miesta nar. (alebo do okienka PSČ napíšte PSČ) a kliknite na Hľadať, potom kliknite na šípku v okienku Miesto narodenia, kde sa vám následne zobrazia všetky záznamy " Dubno" z číselníka a kliknite na Dubno. Ak sa vám nezobrazí hľadané mesto, tak do PSČ zadajte

00000 a kliknite Hľadať a následne do okienka Miesto narodenia napíšte vaše mesto narodenia.

Osobné údaje

Štát narodenia	Ukrajina (UA) ▼		
Názov miesta nar.	dubno	PSČ	Hľadať
Miesto narodenia *	Dubno (35600) ▼		
Predchádzajúce pôsobisko *	stredná škola (2) ▼		
Štátne občianstvo *	Ukrajina (UA) ▼		
Zmenená pracovná schopnosť *	zdravotne spôsobilý ▼		
Dosiahnuté vzdelanie *	5 - úplné stredné všeobecné vzdelanie na gymnáziu /úpln ▼		
Národnosť	ukrajinská (04) ▼		
Rodinný stav *	Slobodný ▼		
Pohlavie *	Muž ▼		
Telefónne číslo	<input type="text"/>		
Životopis	Prehľadávať...		Nie je zvolený súbor.



K prihláške je potrebné dodať **ŽIVOTOPIS**. Priložte súbor vo formáte .pdf.

Dokumenty:

Nemáte v systéme evidované žiadne dokumenty

Nový dokument:

Životopis	Prehľadávať...	Nie je zvolený súbor.	
-----------	----------------	-----------------------	--

Po uložení súboru, pribudne záznam v časti dokumenty

Dokumenty:

Popis	Názov súboru	
Životopis	zivotopis.pdf	

Nový dokument:

Životopis	Prehľadávať...	Nie je zvolený súbor.	
-----------	----------------	-----------------------	--

4. Adresa trvalého bydliska

Pozorne vyplňte údaje o adrese, od ich správnosti závisí ďalšia komunikácia medzi vami a fakultou. Položky ulica, číslo vypíšte. Po zadaní PSČ kliknite Hľadať a v okienku Mesto si vyberte mesto z číselníka. Ak nie je v obci ulica, do kolónky ulica zadajte názov obce.

Ak máte **bydlisko v zahraničí** postupujte nasledovne: Vyberte štát z číselníka – napr. Ukrajina, Položky ulica, číslo vypíšte. Ak nie je v obci ulica, do kolónky ulica zadajte názov obce. Po zadani PSČ kliknite Hľadaj a v okienku Mesto si vyberte mesto z číselníka. Ak sa vám nezobrazí hľadané mesto, tak do PSČ zadajte 00000 a kliknite Hľadaj a následne do okienka Mesto napíšte vaše mesto a vedľa PSČ.

5. Kontaktná adresa

Vyplňte iba v prípade, ak je poštová (kontaktná) iná ako adresa trvalého bydliska. Postup vyplnenia je podobný ako v 4.kroku.

6. Stredoškolské vzdelanie

Vyplňte údaje o strednej škole v Slovenskej republike, ktorú máte ukončenú, alebo ktorú končíte a to:

- výberom z číselníka škôl v časti Výber strednej školy zo zoznamu alebo
- manuálnym zadáním všetkých položiek v časti Slovom a to v prípade, že sa Vaša stredná škola v číselníku stredných škôl nenachádza

✓ 4. Adresa trvalého bydliska
✓ 5. Kontaktná adresa
● 6. Stredoškolské vzdelanie
➤ 7. Vysokoškolské vzdelanie
○ 8. Potvrdenie osobných údajov

6.krok - Stredoškolské vzdelanie

Výber strednej školy zo zoznamu:

Rýchle vyhľadávanie

Kód: Druh: Okres:

Názov ★

Rok maturity: ★ Vyučený v odbore ★

Slovom:

Druh ★

Názov manuálne

Ulica ★

Číslo ★

PSČ ★

Mesto ★

Okres ★

Štát ★

Vyberte strednú školu, ktorú máte ukončenú z číselníka škôl.

V prípade, že sa Vaša stredná škola v číselníku stredných škôl nenachádza, vyplňte jej druh, názov a adresu v nižšie uvedených poličkách

Ak po výbere strednej školy systém neponúka požadovaný odbor, vyberte najskôr odbor strednej školy a následne strednú školu.

Výber strednej školy zo zoznamu:

Ak poznáte kód strednej školy, tak ho zadajte do políčka Kód a kliknite na Hľadať a potom kliknite do políčka Názov, kde sa Vám objaví príslušná škola a vyberte ju kliknutím a automaticky sa vyplnia údaje o danej škole (v dolnej časti obrazovky) z číselníka stredných škôl (Druh, adresa).

6.krok - Stredoškolské vzdelanie

Výber strednej školy zo zoznamu:

Rýchle vyhľadávanie

Kód: Druh: Okres:

Názov ★

000035726 - Michalovce Stredná priemyselná škola (Ľudovíta Štúra 26, 07101, Michalovce)

6.krok - Stredoškolské vzdelanie

Výber strednej školy zo zoznamu:

Rýchle vyhľadávanie

Kód: Druh: Okres:

Názov *

Rok maturity: *

Vyučený v odbore *

Slovom:

Druh *

Názov manuálne

Ulica

Číslo

PSČ

Mesto

Okres

Štát

Ak neviete kód strednej školy, vyberte školu z číselníka škôl a to nasledovne:
V políčku Druh: vyberte o akú školu ide napr. gymnázium, v políčku Okres: vyberte napr. Košice I a kliknite na Hľadať a potom kliknite do políčka Názov, kde sa Vám objavia príslušné školy a kliknutím si vyberte Vašu školu.

4. Adresa trvalého bydliska

5. Kontaktná adresa

6. Stredoškolské vzdelanie

7. Vysokoškolské vzdelanie

8. Potvrdenie osobných údajov

6.krok - Stredoškolské vzdelanie

Výber strednej školy zo zoznamu:

Rýchle vyhľadávanie

Kód: Druh: Okres:

Názov *

000160971 - Košice Gymnázium Milana Rastislava Štefánika (Nám. L. Novomeského 4 , 04224, Košice)

000160989 - Košice Gymnázium (Šrobárova 1 , 04223, Košice)

000160997 - Košice Gymnázium (Roštová 9 , 04252, Košice)

000161004 - Košice GYMNAZIUM a Základná škola s vyučovacím jazykom maďarským - Márai Sándor Gimnázium és Alapiskola (Kuzmányho 6 , 04174, Košice)

017078334 - Košice Gymnázium sv. Tomáša Akvinského (Zbrojničná 3 , 04001, Košice)

031305288 - Košice Evanjelické gymnázium Jána Ámosa Komenského (Škultétyho 10 , 04001, Košice)

035531754 - Košice Gymnázium (Park mládeže 5, 04001, Košice)

druh, škola

ponúdka

bor

z.

Vyberte strednú školu, ktorú máte ukončenú z číselníka škôl.

V prípade, že sa Vaša stredná škola v číselníku

Druh *

Názov manuálne

Ulica *

Číslo *

PSČ *

Mesto *

Okres *

Štát *

Slovenská republika (SK)

Ďalej vyplňte rok maturity a aj položku Vyučený v odbore, čo zodpovedá kódu študijného odboru, ktorý študujete (alebo ste študovali).

Stredoškolské vzdelanie

Výber strednej školy zo zoznamu:

Rýchle vyhľadávanie

Kód: Druh: Okres:

Názov *

Rok maturity: * Vyučený v odbore *

Slovom:

Druh *	<input type="text" value="gymnázium (1)"/>
Názov manuálne	<input type="text"/>
Ulica	<input type="text" value="Nám. L. Novomeského"/>
Číslo	<input type="text" value="4"/>
PSČ	<input type="text" value="04224"/>
Mesto	<input type="text" value="Košice"/>
Okres	<input type="text" value="Košice I (802)"/>
Štát	<input type="text" value="Slovenská republika (SK)"/>

Dokumenty strednej školy:

Nemáte v systéme evidované žiadne dokumenty

Nový dokument:

Popis * Nie je zvolený súbor.

Zadanie strednej školy manuálne – Slovom:

Ak ste ukončili strednú školu v zahraničí a fakulta nepožaduje podrobnejšie informácie o strednej škole, tak do kolónky Kód: zadajte 999999999 – zahraničie a ostatné údaje sa predvyplnia. Ak potrebujete zadať podrobnejšie informácie o strednej škole potom vyplňte údaje o strednej škole v časti „Slovom“ – manuálne.

Druh a Okres vyberte z číselníka. Druh – ostatné (9), Okres je „zahraničie (900)“.

6.krok - Stredoškolské vzdelanie

Výber strednej školy zo zoznamu:

Rýchle vyhľadávanie

Kód: Druh: Okres: 

Názov *

Rok maturity: * Vyučený v odbore *

Slovom:

Druh *	ostatné (9) <input type="text"/>
Názov manuálne	<input type="text"/>
Ulica *	<input type="text"/>
Číslo *	<input type="text"/>
PSČ *	<input type="text"/>
Mesto *	<input type="text"/>
Okres *	zahraniče (900) <input type="text"/>
Štát *	Ukrajina (UA) <input type="text"/>

Ostatné položky vypíšte.

Slovom:

Druh *	ostatné (9) <input type="text"/>
Názov manuálne	Stredna skola <input type="text"/>
Ulica *	<input type="text"/>
Číslo *	1 <input type="text"/>
PSČ *	2221 <input type="text"/>
Mesto *	Kyjev <input type="text"/>
Okres *	zahraniče (900) <input type="text"/>
Štát *	Ukrajina (UA) <input type="text"/>

Ak ste ukončili strednú školu v zahraničí, v hornej časti obrazovky „Vyučený v odbore“ vyberte z číselníka „študijný odbor na zahraničnej škole (0)“.

6.krok - Stredoškolské vzdelanie

Výber strednej školy zo zoznamu:

Rýchle vyhľadávanie

Kód: Druh: Okres:

Názov *

Rok maturity: * Vyučený v odbore *

Slovom:

Druh * ostatné (9)

Názov manuálne Stredna skola

Ulica *

Číslo * 1

PSČ * 2221

Mesto * Kyjev

Okres * zahraničie (900)

Štát * Ukrajina (UA)



Dokumenty strednej školy – VYSVEDČENIA.

Po zadaní údajov o strednej škole, priložte prílohy vo formáte .pdf týkajúce sa výsledkov štúdia na strednej škole podľa požiadaviek fakulty (vysvedčenia z jednotlivých ročníkov strednej školy, maturitné vysvedčenie). Najprv napíšte popis a potom priložte súbor a klikni Odošli. Môžete pridať niekoľko dokumentov.

Dokumenty strednej školy:

Nemáte v systéme evidované žiadne dokumenty

Nový dokument:

Popis * Vysvedcenie 1-3 vysvedcenie.pdf

Dokumenty strednej školy:

Popis

Názov súboru

Vysvedcenie 1-3

vysvedcenie.pdf



Nový dokument:

Popis * Nie je zvolený súbor.

7. Vysokoškolské vzdelanie

Vysokoškolské štúdium uvádzajte, ak ho máte riadne ukončené, alebo bude ukončené v aktuálnom akademickom roku - v tom prípade uveďte dátum predpokladaného ukončenia štúdia. Taktiež uveďte neskončené štúdium (napr. absolvované semestre). Ak ste študovali

v zahraničí, potom v zozname vyberte Zahraničná škola (9999) a fakultu, študijný odbor a študijný program vypíšte slovom.

7.krok - Vysokoškolské vzdelanie

1. Vysokoškolské štúdium

Uveďte vysokú školu a fakultu

Výber zo zoznamu Slovom

Názov *

Fakulta

Uveďte informácie o štúdiu

Výber zo zoznamu Slovom

Študijný odbor:

Študijný program:

Informácie o štúdiu

Začiatok *

Ukončenie

Forma štúdia: *

Stupeň štúdia: *

Akademický titul:

Metóda štúdia: *

Poznámka:

2. Vysokoškolské štúdium

Uveďte vysokú školu a fakultu

Výber zo zoznamu Slovom

Názov *

Fakulta

Uveďte informácie o štúdiu

Výber zo zoznamu Slovom

Študijný odbor:

Študijný program:

Informácie o štúdiu

Začiatok *

Ukončenie

Forma štúdia: *

Stupeň štúdia: *

Uvádzajte riadne ukončené, práve prebiehajúce aj neskončené vysokoškolské štúdium (napr. absolvované semestre).

Ak bude štúdium ukončené v aktuálnom akademickom roku, uveďte dátum predpokladaného ukončenia štúdia.

Vyberte vysokú školu a fakultu.
Ak sa Vaša vysoká škola alebo fakulta v zozname nenachádza, uveďte ich slovom.

Vyberte študijný odbor a študijný program.
Ak sa študijný program alebo odbor v zozname nenachádza, uveďte ich slovom.

Dokumenty vysokej školy:

Nemáte v systéme evidované žiadne dokumenty

Nový dokument:

Popis *

Nie je zvolený súbor.

V dolnej časti nahrajte prílohy vo formáte .pdf týkajúce sa výsledkov štúdia na vysokej škole podľa požiadaviek fakulty.

8. Potvrdenie osobných údajov

Pozorne si prečítajte a skontrolujte uvedené údaje, ak sú správne kliknite na Áno a Vaše osobné údaje budú zapísané do systému. Klikom na Nie sa vrátite bez zapísania údajov do systému na úvodnú obrazovku po prihlásení.



Po zapísaní osobných údajov ešte nie je epríhláška kompletná. Nasleduje zadanie prihlášky na konkrétny študijný program a to klikom na v hornom menu.

4. Pridanie prihlášky



Elektronická prihláška



Edituj osobné údaje



Pridaj prihlášku



Vaše prihlášky



Zmena hesla



Odhlásiť

Pozostáva z niekoľkých krokov a je dôležité pokračovať kliknutím na tlačítko **Ďalej** v dolnej časti obrazovky v jednotlivých krokoch.

1. Stupeň a forma štúdia

Zvoľte fakultu, stupeň, formu, metódu a jazyk štúdia (ak vyberiete len fakultu v nasledujúcej obrazovke sa zobrazia všetky študijné programy prijímacieho konania pre akademický rok).

2. Študijný program

Zvoľte študijný program. Ponuka študijných programov bude obsahovať študijné programy pre Vami vybrané kritéria. Ak fakulta umožňuje zadanie viacerých študijných programov na jednej prihláške, tak ich zadajte v sekcii Zvoľte alternatívne študijné programy, ak fakulta nepovoľuje zadanie viacerých študijných programov na jednej prihláške, tak editáciu týchto polí máte zablokovanú. Ak nie je v ponuke študijný program, daná fakulta nesprístupnila program pre e_prihlášku.

2.krok - Výber študijného programu

Zvoľte študijný program, na ktorý podávate prihlášku

Študijné programy prijímacieho konania pre akademický rok 2020/2021

Automobilová výroba - Automotive Production (Denná, 1., P) ▼

Skratka AV_Bc_D_en

Názov Automobilová výroba - Automotive Production

Forma štúdia Denná

Stupeň 1.

Metóda štúdia Prezenčná

Jazyk výučby anglický

Odbor Strojárstvo

Poplatok

Suma 50.0 EUR

IBAN SK4181800000007000151492

Variabilný symbol 9

Konštantný symbol 0308

Doklad o zaplatení Nie je zvolený súbor.

1

2

3



Zruš



Ďalej

Po výbere študijného programu nahrajte doklad o zaplatení poplatku za materiálne zabezpečenie prijímacieho konania.

Poplatok

Suma 50.0 EUR
IBAN SK4181800000007000151492
Variabilný symbol 9
Konštantný symbol 0308
Doklad o zaplatení

Prehľadávať... Nie je zvolený súbor.

Odošli

Po úspešnom nahratí pribudne informácia o súbore:

Poplatok

Suma 20.0 EUR
IBAN SK2981800000007000151417
Variabilný symbol 2021
Konštantný symbol 0308
Názov súboru

platba.pdf

Doklad o zaplatení

Prehľadávať... Nie je zvolený súbor.

Odošli

1

2

3. Predmety prijímacích skúšok

V prípade, že pre Vami zvolený študijný program sa vyžadujú prijímacie skúšky, v tejto časti sú uvedené povinné predmety písomných skúšok. V prípade, ak je možná voľba voliteľných predmetov, tak si zvolte predmet (resp. predmety).

Elektronická prihláška

Vaše prihlášky Odhlásiť

Pridanie novej prihlášky

Prihlásený: Peter Elektrikár Dátum: Štvrtok, 17. Marec 2011 Čas: 13:18:28

1. Stupeň a forma štúdia 2. Študijný program 3. Predmety prijímacích skúšok 4. Stredoškolský prospech 5. Vysokoškolský prospech 6. Nešpecifický prospech 7. Doplnujúce inf.

3.krok - Výber voliteľných predmetov prijímacích skúšok

Povinné predmety písomných skúšok
1. Matematika

Voliteľné predmety písomných skúšok
Počet vyžadovaných povinne voliteľných predmetov: 1

1

A-EKF - Anglický jazyk
F-EKF - Francúzsky jazyk
N-EKF - Nemecký jazyk

Ďalej Zruš

V prípade, že pre Vami zvolený študijný program sa vyžadujú prijímacie skúšky, na tejto stránke sú uvedené.

V prípade, ak je možná voľba voliteľných predmetov, prosím vyberte ich.

4. Stredoškolský prospech

4.krok - Stredoskolsky prospech

Uvedte požadované hodnoty stredoškolského prospechu

Predmety strednej školy

[illegible]

Nevyplňujte, tu vypočíta
pr.prospech z predmetu

Ako hodnotíte prospechov predmetov pre jednotlivé ročníky stredoškolského štúdia zadávajúte známky z koncoročného hodnotenia.

V prípade, že ste konkrétny predmet neštudovali, hodnoty dosiahnutých prospechov nechajte prázdne.




V prípade zistenej nezrovnalosti Vám nemusí byť hodnotenie predmetov strednej školy uznané.

Nevyplňujte, tu vypočíta
pr.prospech za strednú školu

✓ Prepočítať celkový prospech

Nevplňujte ak ste zadali
predmety, tu vypočíta
pr.prospech z ročníka

Nová maturita

Predmet maturitnej skúšky	Úroveň	Externá časť %	Externá časť percentil	Interná časť písomná forma (%)	Interná časť ústná forma (známka)
					
					
					
					
					
					
					
					
					
					
					

Dátum maturitnej skúšky:

Priemer maturitnej skúšky:

➔ Dalej ✖ Zruš

Tu zadajte všetky predmety (okrem klasifikácie zo správania) a známky z nich podľa koncoročného vysvedčenia v jednotlivých ročníkoch strednej školy. Napíšte názov predmetu a kliknite na ďalší riadok. V prípade, že ste konkrétny predmet neštudovali v určitom ročníku, políčko pre prospech v tom ročníku nechajte prázdne.



Po kliknutí na ☒ **Prepočítať celkový prospech** systém vypočíta priemerný prospech zo všetkých predmetov a ročníkov.

Prospech zo strednej školy uvádzajte v rozsahu, ktorý požaduje príslušná fakulta (napr. niektoré fakulty výsledky z posledného ročníka do priemeru nezapočítavajú).

Ak fakulta vyžaduje aj maturitné výsledky vyplňte aj časť Nová matura.

Do políčka Priemer maturitnej skúšky: zadajte maturitný priemer.

5. Vysokoškolský prospech

Editujte len pri podávaní prihlášky na 2.stupeň štúdia.

5.krok - Vysokoškolský prospech

Kopíruj z predchádzajúcej prihlášky

Uveďte požadované hodnoty vysokoškolského prospechu

Celkový prospech vysokej školy

0.0

Vaša poznámka k vysokoškolskému prospechu

6. Nešpecifický prospech

Vypĺňate v prípade, že je požadovaný pre zvolený študijný program.

Elektronická prihláška

Vaše prihlášky Odhlásiť

Pridanie novej prihlášky

Prihlásený: Peter Elektrikár

Dátum: Štvrtok, 17.Marec 2011

Čas: 13:45:32

4.Stredoškolský prospech

5.Vysokoškolský prospech

6.Nešpecifický prospech

7.Doplňujúce inf.

8.Kontrola zadávaných údajov

9.Potvrdenie a zápis prihlášky

6.krok - Nešpecifický prospech

Uveďte odpovede na otázky

Typ strednej školy

☒ Je absolvent/ka gymnázia?

☐ Je absolvent/ka SPŠ so zameraním štud. odboru na elektrotechniku a informatiku?

☐ Je absolvent/ka SPŠ a SOŠ bez zamerania štud. odboru na elektrot. a inf. a SOŠ so zameraním štud. odboru na el. a inf.?

☐ Je absolvent/ka SOŠ bez zamerania štud. odboru na el. a inf.?

Poznámka:

Úspešný riešiteľ olympiády, súťaže ZENIT

Je úspešný riešiteľ olympiády P, M, F a súťaže ZENIT podľa podmienok prijatia? ☐ Áno ☐ Nie ☒ Neuvedené

Predchádzajúce štúdiá na VŠ

Študoval/a v minulosti na VŠ 1 rok?

☐ Áno ☐ Nie ☒ Neuvedené

Študoval/a v minulosti na VŠ 2 roky?

☐ Áno ☐ Nie ☒ Neuvedené

Študoval/a v minulosti na VŠ 3 roky?

☐ Áno ☐ Nie ☒ Neuvedené

Študoval/a v minulosti na VŠ 4 roky?

☐ Áno ☐ Nie ☒ Neuvedené

Študoval/a v minulosti na VŠ 5 rokov?

☐ Áno ☐ Nie ☒ Neuvedené

Na zobrazené otázky zvolte odpoveď Áno, resp. Nie. V prípade, že odpoveď na uvedenú otázku nepoznáte, môžete zadať hodnotu Neuvedené

Ku odpovedi na každú otázku môžete doplniť textovú poznámku.

Zadané odpovede môžu mať vplyv na Vaše hodnotenie v prijímacom konaní.

7. Doplňujúce informácie

Údaje nie sú povinné.

8. Potvrdenie a zapísanie elektronickej prihlášky do evidencie

8.krok - Potvrdenie a zapísanie elektronickej prihlášky do evidencie

**Chcete potvrdiť Vašu prihlášku na vysokoškolské štúdium
a zaviesť ju do evidencie?**

☐ Áno ☐ Nie

Toto je finálny krok, kde potvrdzujete zadanie EP do systému a to klikom na ☐ Áno .

9. Kontrola obsahu elektronickej prihlášky

Túto kontrolu môžete vykonať tak, že si prihlášku stiahnete v pdf formáte klikom na Tlač prihlášky.

9.krok - Kontrola obsahu elektronickej prihlášky

**Skontrolujte si aktuálny stav Vašej
prihlášky!**

Stiahnite si Vašu prihlášku vo formáte pdf:

Upozornenie!
Vaša prihláška je zaevidovaná.

Prihlášku v stave "neakceptovaná" je možné
editovať cez voľbu "Vaše prihlášky".


V prípade pravdivých údajov vytlačte prihlášku v papierovej podobe (ak to príslušná fakulta vyžaduje) a kliknite na Ďalej, čím sa dostanete do zoznamu prihlášok.



Uchádzač musí zaplatiť príslušný poplatok za prijímacie konanie a podanie prihlášky a doklad o zaplatení nahráť do IS. Doklad o zaplatení je potrebné nahráť v kroku 2 pri výbere študijného programu.

Zoznam prihlášok					
Registračné číslo	Fakulta	Študijný program			
2320R00132	Strojnícka fakulta	Protetika a ortotika	<input type="checkbox"/> Stav	<input type="button" value="Tlač"/>	
2320R00139	Strojnícka fakulta	Mechatronika	<input type="button" value="Editácia"/>	<input type="button" value="Zmaž"/>	<input type="checkbox"/> Stav <input type="button" value="Tlač"/>

5.Sledovanie prihlášok


Všetky vaše zaevidované prihlášky môžete sledovať v obrazovke, na ktorú sa dostanete klikom na  v hornom menu:

V časti Zoznam prihlášok sú zobrazené všetky vaše prihlášky. Pri každej prihláške je ikonka, ktorá udáva v akom stave je prihláška.


Zoznam prihlášok					
Registračné číslo	Fakulta	Študijný program			
 2320R00132	Strojnícka fakulta	Protetika a ortotika			
 2320R00139	Strojnícka fakulta	Mechatronika			 
 2320R00140	Strojnícka fakulta	Strojné inžinierstvo			 
 2320R00138	Strojnícka fakulta	Automobilová výroba			
 2620R00142	Fakulta elektrotechniky a informatiky	Automobilová elektronika			

Legenda











 - Študijným oddelením neakceptovaná  - Študijným oddelením akceptovaná  - Uchádza sa  - Neprijatý  - Prijatý

 - Študijným oddelením neakceptovaná





Každá e_prihláška je po pridaní **neplatná** (podaná) a zatiaľ „Študijným oddelením neakceptovaná“. Študijné oddelenie skontroluje správnosť údajov, dodanie príloh a zaeviduje papierovú prihlášku (ak príslušná fakulta vyžaduje aj zaslanie papierovej prihlášky, vtedy sa zobrazí "Prijatá papier.").

 - Študijným oddelením akceptovaná

Do tohto stavu sa dostane prihláška, keď študijné oddelenie potvrdí jej platnosť (všetky údaje aj všetky prílohy sú v poriadku) a následne sa k prihláške vytvorí Uchádzač, pribudne druhá ikonka – Uchádza sa. Prihláška musí byť v tomto stave, aby bola zaradená do príjmiacieho konania.

Zoznam prihlášok					
Registračné číslo	Fakulta	Študijný program			
 2112R01646	Fakulta baníctva, ekológie, riadenia a geotechnológií	Baníctvo a geotechnika			 
  2612R01643	Fakulta elektrotechniky a informatiky	Automobilová elektronika			

Legenda

 - Študijným oddelením neakceptovaná  - Študijným oddelením akceptovaná  - Uchádza sa  - Neprijatý  - Prijatý

Po kliknutí na „Stav“ dostanete detailné informácie o prihláške (stav, termín prijímacej skúšky alebo či bola prijímacia skúška odpustená, ak na danej fakulte priebeha skúška z predmetov):

Stav prihlášky

Informácie o podanej prihláške

Číslo podanej prihlášky: **2612R01643**

Študijný program: **Automobilová elektronika**

Stav prihlášky: **študijným oddelením akceptovaná**

Papierová prihláška: **Prijatá**

Stav prijímacieho konania: **Uchádza sa**

Papierová forma prihlášky bola doručená na študijné oddelenie.

Údaje o priradených termínoch

Písomné prijímacie skúšky

Predmet	Odpustená	Zrušená	Čas konania termínu	Miesto konania	Počet bodov
Matematika - FEI	Ne	Ne	01.06.2012 12:00	poslucháreň P25	0

Talentové prijímacie skúšky

Predmet	Odpustená	Zrušená	Čas konania termínu	Miesto konania	Počet bodov
---------	-----------	---------	---------------------	----------------	-------------

Stav prihlášky

Informácie o podanej prihláške

Číslo podanej prihlášky: **2612R01643**

Študijný program: **Automobilová elektronika**

Stav prihlášky: **študijným oddelením akceptovaná**

Papierová prihláška: **Prijatá**

Stav prijímacieho konania: **Uchádza sa**

Papierová forma prihlášky bola doručená na študijné oddelenie.

Údaje o priradených termínoch

Písomné prijímacie skúšky

Predmet	Odpustená	Zrušená	Čas konania termínu	Miesto konania	Počet bodov
Matematika - FEI	Áno	Ne	Neuvedené	Neuvedené	0

Talentové prijímacie skúšky

Predmet	Odpustená	Zrušená	Čas konania termínu	Miesto konania	Počet bodov
---------	-----------	---------	---------------------	----------------	-------------

Rozhodnutia o prijatí a neprijatí na vysokoškolské štúdium:

Rozhodnutie o prijatí alebo neprijatí ešte nebolo udelené.

Rozhodnutia o poplatkoch

Nie su evidované žiadne rozhodnutia o poplatkoch

Export do iCal


Po rozhodnutí prijímacej komisie sa zmení stav prihlášky - 2.ikonka (Priятý alebo Nepriятý).

Získané vzdelanie



Stredoškolské vzdelanie Košice Gymnázium
 Vysokoškolské vzdelanie Neuvedené
 Študijný program VŠ Neuvedené

obdobím akceptovaná - tlačíť prihlášku

Zoznam prihlášok

  2111R11342	Registračné číslo Fakulta Fakulta baníctva, ekológie, riadenia a geotechnológií	Študijný program Geoturizmus	Prijatá papier. <input checked="" type="checkbox"/> Stav	<input type="checkbox"/> Tlač
--	---	---------------------------------	---	-------------------------------



Legenda

 - Študijným oddelením neakceptovaná
  - Študijným oddelením akceptovaná
  - Uchádza sa
  - Nepriятý
  - Priятý

Po kliknutí na Stav, dostanete podrobnejšie informácie o rozhodnutí prijímacej komisie.

Stav prihlášky

Informácie o podanej prihláške

Číslo podanej prihlášky 2320R00138
 Číslo uchádzača U2412067891|2320R00138
 Študijný program Automobilová výroba
 Stav prihlášky  študijným oddelením akceptovaná
 Papierová prihláška Nepriятá
 Stav prijímacieho konania  Priятý na študijný program Automobilová výroba
 Poplatok

Údaje o priradených termínoch

Písomné prijímacie skúšky


Predmet	Odpustená	Zrušená	Čas konania termínu	Miesto konania	Počet bodov
---------	-----------	---------	---------------------	----------------	-------------

Talentové prijímacie skúšky

Predmet	Odpustená	Zrušená	Čas konania termínu	Miesto konania	Počet bodov
---------	-----------	---------	---------------------	----------------	-------------

Rozhodnutia o prijatí a neprijatí na vysokoškolské štúdium:

Prijat', Č.r. 1, dňa 05.12.2019

 Export do iCal

Rozhodnutia o poplatkoch

Dátum rozhodnutia	Typ poplatku	Dátum splatnosti	Čiastka	Číslo účtu	VS	ŠS	Uhradené
17.1.2020	SJF_zápisné	29.2.2020	39,50 €	SK4181800000007000151492	2320000002	23101	40,00 €

☒ Detail

Gratulujeme Vám k úspešnému prijatiu na vysokoškolské štúdium!

6.Kroky uchádzača po úspešnom prijatí na štúdium na TU.

1. Spolu s rozhodnutím o prijatí dostane uchádzač tlačivo "Informácie k poplatkom za zápisné a vydanie preukazu študenta v akademickom roku", kde sú informácie ako zaplatiť poplatok za preukaz študenta a poplatky spojené so zápisom na štúdium (účet, suma, variabilný a špecifický symbol).
2. Ak ste si podali e_prihlášku, tak informácie o platbe máte v časti Zoznam prihlášok. Po kliknutí na Stav prihlášky, dostanete informácie o podanej prihláške ako aj o rozhodnutiach o poplatkoch.

Stav prihlášky

Informácie o podanej prihláške

Číslo podanej prihlášky 2111R11342

Študijný program Geoturizmus

Stav prihlášky študijným oddelením akceptovaná

Papierová prihláška Prijatá

Stav prijímacieho konania Prijatý na študijný program Geoturizmus

Papierová forma prihlášky bola doručená na študijné oddelenie.

Údaje o priradených terminoch

Písomné prijímacie skúšky

Predmet	Odpustená	Zrušená	Čas konania termínu	Miesto konania	Počet bodov
---------	-----------	---------	---------------------	----------------	-------------

Talentové prijímacie skúšky

Predmet	Odpustená	Zrušená	Čas konania termínu	Miesto konania	Počet bodov
---------	-----------	---------	---------------------	----------------	-------------

Rozhodnutia o prijatí a neprijatí na vysokoškolské štúdium: Export do iCal

Prijat', Č.r.1, dňa 13.06.2011

Rozhodnutia o poplatkoch

Dátum rozhodnutia	Typ poplatku	Dátum splatnosti	Čiastka	Číslo účtu	VS	ŠS	Uhradené	
13.6.2011	FBERG_zápisné	20.7.2011	39,50 €	7000151425/8180	291122222	21101	0,00 €	Detail

Po kliknutí na Detail rozhodnutia o poplatkoch zobrazia sa informácie o platbe.

Rozhodnutia o poplatkoch								
Dátum rozhodnutia	Typ poplatku	Dátum splatnosti	Čiastka	Číslo účtu	VS	ŠS	Uhradené	
17.1.2020	SjF_zápisné	29.2.2020	39,50 €	SK4181800000007000151492	2320000002	23101	40,00 €	Detail

3. Ak ste už držiteľom preukazu študenta v tej istej forme štúdia, na ktorú ste, tak poplatok za preukaz neplatíte. Ak máte preukaz študenta pre dennú formu štúdia a teraz ste prijatý na externú formu štúdia (alebo naopak), musíte zaplatiť aj poplatok za preukaz.




4. Zodpovedajúcu sumu za zápis, školné a preukaz študenta podľa formy štúdia uhradíte jedine **bankovým prevodom** (nie poštovou poukážkou) do termínu, ktorý máte uvedený na tlačive (v e_prihláške je to Dátum splatnosti) a na číslo účtu a variabilný a špecifický symbol, ktoré sú tam uvedené. Variabilný symbol dostane každý uchádzač zvlášť, pre každý študijný program. Ak ste prijatý na viac študijných programov, dávajte pri platbe pozor, aby ste uviedli správny variabilný symbol toho študijného programu, na ktorý sa chcete zapísať, ináč vaša platba nebude správne zaevidovaná. Každá fakulta má svoj špecifický symbol pre zápis, použite ten, ktorý máte uvedený v rozhodnutí o poplatku (ŠS) pre danú fakultu. Do správy pre prijímateľa uveďte svoje meno a priezvisko, skratku študijného programu, prípadne registračné číslo uchádzača uvedené v tlačive.
5. Pokiaľ ste ešte neboli študentom TU, tak po uplynutí 5 pracovných dní po odoslaní platby, sa prihláste do rozhrania ÚVT <https://uvt.tuke.sk/novy-student/>, kde na základe prihlásenia (rodné číslo a číslo uchádzača - obr.1) a po nahratí fotografie - obr.2, dostanete login a heslo (obr.3) do IS MAIS <https://student.tuke.sk/>. V prípade, že sa po 5 pracovných dňoch neviete prihlásiť, kontaktujte prosím študijné oddelenie fakulty. Po overení údajov vám bude vytvorený preukaz študenta TUKE. Preukaz si môžete vyzdvihnúť podľa pokynov fakulty, buď v deň zápisu, alebo neskôr na študijnom oddelení fakulty. **AK NEUHRADÍTE POPLATOK DO STANOVENÉHO TERMÍNU, POVAŽUJE SA TO ZA VÁŠ NEZÁUJEM ZAPÍSAŤ SA NA ŠTÚDIUM DANÉHO ŠTUDIJNÉHO PROGRAMU.**

ZISTENIE PRIHLASOVACÍCH ÚDAJOV A NAHRATIE FOTOGRAFIE PRE NOVÝCH ŠTUDENTOV

Zadajte údaje, ktoré ste uviedli na prihláške.

Rodné číslo: /

Číslo uchádzača: (povolený formát: U24XXXXXXX)
☐ Zobraziť číslo uchádzača

☐ Nie som robot 
Ochrana súkromia - Zmluvné podmienky

Poučenie k prihlasovacím údajom:

Prihlasovacie meno

Každý používateľ má v centrálnom autentifikačnom systéme (ďalej len CAS) pridelený **jeden jedinečný login** (prihlasovacie meno). Tento login používateľ používa na prihlasovanie sa na servery a služby, ktoré na autentifikáciu používajú CAS. CAS je vybudovaný na serveroch pracujúcich s protokolom LDAP. Účelom CASu je autentifikácia používateľov, teda overenie ich digitálnej identity.

Login, ktorý už nie je aktívny, nebude pridelený žiadnemu inému používateľovi.

Formát loginu je jednotný:

< >

☐ Beriem na vedomie poučenie k prihlasovacím údajom

[Zistiť jedinečné prihlasovacie meno](#)

Táto operácia môže trvať dlhšie, kliknite iba raz a počkajte na ukončenie online generovania.
V prípade problémov s prvým prihlásením pomocou rodného čísla a čísla uchádzača, kontaktujte Vaše študijné oddelenie a overte správnosť zadávaných údajov. V prípade neprihlásenia sa pri správne zadávaných údajoch a akýchkoľvek iných problémoch pošlite detailný popis problému na mais@helpdesk.tuke.sk.

Správa IS CAS

Obr.1

Fotografia študenta

Pred zobrazením prihlasovacích údajov je nutné, aby ste nahrali Vašu fotografiu.

Fotografia:

Prehľadávať...

Nie je zvolený súbor.



Nahrať fotografiu

▼ Pokyny k fotografii

Použitie fotografie

Vami nahratá fotografia bude vytlačená napr. na preukaze študenta, karte študenta, ubytovacej karte a bude použitá v informačných systémoch univerzity, ako napr. MAIS, knižničný IS. Venujte teda náležitú pozornosť výberu fotografie.

Veľkosť, rozmery, formát

Minimálne rozmery: 300 x 360 pixelov.

Pomer strán: 1:1,2 (šírka:výška); napríklad 3,75 cm x 4,5 cm
- zabezpečí sa výrezom.

Formát súboru fotografie: jpg/jpeg

Pomocou rámčeka na ľavej fotografii nastavíte zobrazenie Vášho portréту vpravo vo výreze tváre.

(Minimálne rozmery výrezu: 300 x 360 pixelov)

Zobrazenie tváre

Na farebnej fotografii má byť iba portrét Vašej tváre pri pohľade spredu v celosti, bez slnečných okuliarov a pokrývky hlavy. Hlava má zaberat' minimálne 2/3 fotografie.

Pokiaľ dodáte nevyhovujúcu fotografiu, nebude Vám vytlačená študentská karta a budete nútený osobne navštíviť pracovisko pre tlač študentských kariet.

Obr.2

ZISTENIE PRIHLASOVACÍCH ÚDAJOV A NAHRATIE FOTOGRAFIE PRE NOVÝCH ŠTUDENTOV

Nastavenie hesla

Pridelené prihlasovacie

meno:

Heslo:

!!! UPOZORNENIE !!!

Pridelené prihlasovacie meno a heslo
si ZAZNAMENAJTE kvôli ich ďalšiemu použitiu!

Obr.3

V prípade problémov s e_prihláškou píšete na : mais@helpdesk.tuke.sk